

**PENGARUH KINERJA KEUANGAN TERHADAP PERTUMBUHAN**

**LABA PADA PERUSAHAAN MANUFAKTUR DI BEI**

**SKRIPSI**

**Program Studi Akuntansi – Strata 1**



**Disusun Oleh :**

**Nama : Mar Atush Sholihat**

**NIM : 041302503125098**

**FAKULTAS EKONOMI**

**UNIVERSITAS SATYA NEGARA INDONESIA**

**JAKARTA**

**2017**

**PENGARUH KINERJA KEUANGAN TERHADAP PERTUMBUHAN  
LABA PADA PERUSAHAAN MANUFAKTUR DI BEI**

**SKRIPSI**

**Diajukan Sebagai Salah Satu Syarat Untuk Memperoleh Gelar**

**SARJANA EKONOMI**

**Program Studi Akuntansi – Strata 1**



**FAKULTAS EKONOMI**

**UNIVERSITAS SATYA NEGARA INDONESIA**

**JAKARTA**

**2017**

## SURAT PERNYATAAN KARYA SENDIRI

Yang bertandatangan di bawah ini :

Nama : Mar Atush Sholihat

NIM : 041302503125098

Program Studi : Akuntansi

Menyatakan bahwa skripsi ini adalah murni hasil karya sendiri dan seluruh isi skripsi menjadi tanggung jawab sendiri. Apabila saya mengutip dari karya orang lain maka saya mencantumkan sumbernya sesuai dengan ketentuan yang berlaku. Saya bersedia dikenai sanksi pembatalan skripsi apabila terbukti melakukan tindakan plagiat (penjiplakan).

Demikian pernyataan ini saya buat dengan sebenarnya.

Jakarta, Juli 2017



(Mar Atush Sholihat)

041302503125098

## LEMBAR PENGESAHAN SKRIPSI

NAMA : Mar Atush Sholihat  
NIM : 041302503125098  
JURUSAN : Akuntansi  
KONSENTRASI : Perpajakan  
JUDUL SKRIPSI : Pengaruh Kinerja Keuangan Terhadap Pertumbuhan Laba  
Pada Perusahaan Manufaktur di BEI.  
TANGGAL UJIAN : 15 Agustus 2017

Jakarta, 15 Agustus 2017

Dosen Pembimbing II

Dosen Pembimbing I

(Dr. Meifida Ilyas, SE, M.Si, Ak. CA, CSRS, CSRA)

(Indira Shinta Dewi, SE., Ak., MM)

Dekan

Ketua Jurusan

(Adolpino Nainggolan, SE., M. Ak.)

(Nur Anissa, SE., M.Si., Ak.CA)

**LEMBAR PENGESAHAN PENGUJI**

**PENGARUH KINERJA KEUANGAN TERHADAP PERTUMBUHAN LABA  
PADA PERUSAHAAN MANUFAKTUR DI BEI**

**OLEH :**

**NAMA : Mar AtushSholihat**

**NIM : 041302503125098**


Telah dipertahankan didepan Penguji pada tanggal 15 Agustus 2017

Dan dinyatakan telah memenuhi syarat untuk diterima

**Ketua Penguji / Pembimbing I**

**(Indira Shinta Dewi, SE., Ak., MM)**

**Anggota Penguji**



**(Natrion ST., SE., M. Ak)**

**Anggota Penguji**



**(Adolpino Nainggolan, SE., M. Ak.)**

## KATA PENGANTAR

Alhamdulillah, segala puji syukur penulis panjatkan kehadirat Allah SWT atas rahmat dan karunia yang telah diberikan kepada penulis sehingga dapat menyelesaikan skripsi yang berjudul **“PENGARUH KINERJA KEUANGAN TERHADAP PERTUMBUHAN LABA PADA PERUSAHAAN MANUFAKTUR DI BEI”**. Skripsi ini sebagai syarat untuk memperoleh gelar Sarjana pada Program Studi Akuntansi Fakultas Ekonomi Universitas Satya Negara Indonesia Jakarta.

Peneliti mengucapkan terimakasih sebesar-besarnya kepada berbagai pihak yang telah membantu baik secara moril maupun materil, sehingga skripsi ini dapat terselesaikan. Secara khusus peneliti juga mengucapkan terima kasih kepada :

1. Rektor Universitas Satya Negara Indonesia, Ibu Yusriani Sapta Dewi, Dr., M.Si.
2. Dekan Fakultas Ekonomi Universitas Satya Negara Indonesia, Adolpino Nainggolan, SE., M.Ak.,
3. Ketua Jurusan Akuntansi Universitas Satya Negara Indonesia, Ibu Nur Anissa, SE., M.Si., Ak.CA.
4. Ibu Indira Shinta Dewi, SE., Ak., MM, selaku Dosen Pembimbing I yang telah meluangkan waktu, tenaga, dan pikiran dalam membimbing peneliti selama proses penyusunan skripsi.

5. Ibu Dr. Meifida Ilyas, SE., M.Si, Ak.CA,CSRS, CSRA, selaku Dosen Pembimbing II yang juga telah meluangkan waktu, tenaga, dan pikiran dalam membimbing peneliti selama proses penyusunan skripsi.
6. Seluruh Dosen Fakultas Ekonomi dan Staff Tata Usaha Universitas Satya Negara Indonesia.
7. Yang tercinta Ibu (Sundari), Bapak (Siswanto), Abang (Joko Sudarsono dan Susilo Priyanto) dan seluruh keluarga yang selama ini selalu memberikan semangat dan motivasi. Terima kasih atas segala do'a yang tidak pernah putus untuk peneliti.
8. Pisska Oksariani Keponakanku tersayang terimakasih untuk segala canda, tawa, yang menghiburku dan menemani selama ini.
9. Muhamad Tofik Hidayat yang selalu menghibur peneliti selama penyusunan skripsi ini. Terima kasih telah memberikan semangat kepada peneliti.
10. Sahabat-sahabat terbaik peneliti dari SMK (Helkia Kidong Dongkih, Ika Bocur, Sefty Septong, Nung Nunghe dan Hendy Hondo Palged) yang menyemangati peneliti selama penyusunan skripsi ini.
11. Sahabat-sahabat peneliti seperjuangan dikampus, khususnya (Anifhe, Yayahe, Cheppy, Niahe, Sitahe, Ka Luvy, Dita, Yogi, Tyan dan Ka Risky) terima kasih atas do'a, dukungan, bantuan dan kebahagiaan yang diberikan kepada peneliti selama masa perkuliahan.
12. Semua pihak yang telah membantu peneliti dalam menyelesaikan skripsi ini, yang tidak dapat disebutkan satu persatu.

13. Terima kasih untuk Ahjusi Onye Edi Soediro, Ulfah dan Lia yang menyemangati peneliti selama penyusunan skripsi ini.

Peneliti berharap semoga skripsi ini dapat bermanfaat dan memberikan khasanah ilmu pengetahuan bagi kita semua.

Jakarta, 15 Agustus 2017



Peneliti

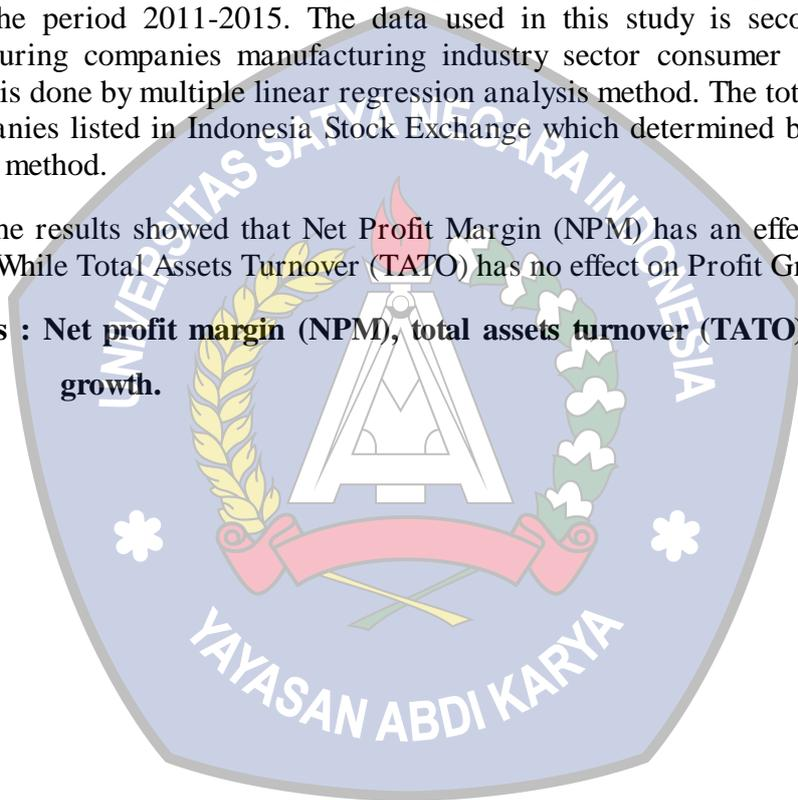
## ABSTRACT

Increased profits can show good company performance, As well as signal to potential investors that the company is able to provide benefits for him. But investors need to consider other things if investing funds such as the company's ability to generate net income and manage its asset turnover.

This study aims to determine the effect of Net Profit Margin (NPM) and Total Assets Turnover (TATO) on profit growth in manufacturing companies in BEI in the period 2011-2015. The data used in this study is secondary data manufacturing companies manufacturing industry sector consumer goods. This research is done by multiple linear regression analysis method. The total sample is 82 companies listed in Indonesia Stock Exchange which determined by purposive sampling method.

The results showed that Net Profit Margin (NPM) has an effect on Profit Growth. While Total Assets Turnover (TATO) has no effect on Profit Growth.

**Keywords : Net profit margin (NPM), total assets turnover (TATO) and profit growth.**




## ABSTRAK

Laba yang meningkat dapat memperlihatkan kinerja perusahaan yang baik, serta memberi sinyal kepada calon investor bahwa perusahaan tersebut mampu memberikan keuntungan baginya. Tetapi para investor perlu mempertimbangkan hal lain jika menginvestasikan dananya seperti kemampuan perusahaan dalam menghasilkan net income serta mengatur perputaran aktiva yang dimiliki.

Penelitian ini bertujuan untuk mengetahui pengaruh Net Profit Margin (NPM) dan Total Assets Turnover (TATO) terhadap pertumbuhan laba pada perusahaan manufaktur di BEI pada periode 2011 – 2015. Data yang digunakan dalam penelitian ini adalah data sekunder perusahaan manufaktur sektor industri barang konsumsi. Penelitian ini dilakukan dengan metode analisis regresi linear berganda. Total sampel penelitian adalah 82 perusahaan yang terdaftar dalam Bursa Efek Indonesia yang ditentukan melalui metode purposive sampling.

Hasil penelitian menunjukkan bahwa Net Profit Margin (NPM) berpengaruh terhadap Pertumbuhan Laba. Sedangkan Total Assets Turnover (TATO) tidak berpengaruh terhadap Pertumbuhan Laba.

**Kata kunci : Net Profit Margin (NPM), Total Assets Turnover (TATO) dan Pertumbuhan Laba.**



## DAFTAR ISI

<b>LEMBAR PENGESAHAN SKRIPSI</b> .....	i
<b>LEMBAR PENGESAHAN PENGUJI</b> .....	ii
<b>KATA PENGANTAR</b> .....	iii
<b>ABSTRACT</b> .....	vi
<b>ABSTRAK</b> .....	vii
<b>DAFTAR ISI</b> .....	viii
<b>DAFTAR TABEL</b> .....	xii
<b>DAFTAR GAMBAR</b> .....	xiii
<b>DAFTAR LAMPIRAN</b> .....	xiv
<b>BAB I PENDAHULUAN</b>	
1.1 Latar Belakang Penelitian.....	1
1.2 Perumusan Masalah.....	6
1.3 Tujuan & Kegunaan Penelitian.....	6
1.3.1 Tujuan Penelitian.....	6
1.3.2 Kegunaan Penelitian.....	6
<b>BAB II LANDASAN TEORI</b>	
2.1 Kinerja Keuangan.....	8
2.2 Laporan Keuangan.....	9
2.2.1 Pengertian Laporan Keuangan.....	9
2.2.2 Tujuan Laporan Keuangan.....	10
2.2.3 Sifat Laporan Keuangan.....	15
2.2.4 Jenis Laporan Keuangan.....	16
2.3 Laba.....	17

2.4	Pertumbuhan Laba.....	18
2.5	Net Profit Margin (NPM).....	19
2.6	Total Assets Turnover (TATO) .....	21
2.7	Penelitian Terdahulu .....	23
2.8	Kerangka Pemikiran Penelitian .....	26

### **BAB III METODOLOGI PENELITIAN**

3.1	Waktu dan Tempat Penelitian .....	28
3.2	Desain Penelitian.....	28
3.3	Hipotesis.....	29
3.3.1	Perumusan Hipotesis.....	29
3.3.1.1	Pengaruh Net Profit Margin (NPM) Terhadap Pertumbuhan Laba .....	29
3.3.1.2	Pengaruh Total Assets Turnover (TATO) Terhadap Pertumbuhan Laba .....	30
3.4	Variabel dan Skala Pengukuran .....	31
3.4.1	Variabel Penelitian.....	31
3.4.2	Skala Pengukuran .....	32
3.5	Metode Pengumpulan Data .....	33
3.5.1	Metode Penelitian Kepustakaan (Library Research)..	33
3.5.2	Metode Penelitian Lapangan (Field Research) .....	34
3.6	Jenis Data .....	34
3.7	Populasi dan Sampel .....	34
3.7.1	Populasi.....	34
3.7.2	Sampel .....	35
3.8	Metode Analisis Data .....	35
3.8.1	Analisis Deskriptif .....	35
3.8.2	Uji Asumsi Klasik.....	36
3.8.2.1	Uji Normalitas.....	36
3.8.2.2	Uji Autokorelasi .....	37

3.8.2.3	Uji Multikolinearitas.....	37
3.8.2.4	Uji Heteroskedastisitas .....	38
3.8.3	Analisis Regresi Linear Berganda .....	39
3.8.4	Uji Hipotesis .....	40
3.8.4.1	Uji Parsial (Uji t).....	40
3.8.4.2	Uji Simultan (Uji F).....	40
3.8.4.3	Koefisien Determinasi ( $R^2$ ).....	41

#### **BAB IV ANALISIS HASIL DAN PEMBAHASAN**

4.1	Analisis Data .....	42
4.1.1	Objek Penelitian.....	42
4.2	Statistik Deskriptif.....	43
4.3	Uji Asumsi Klasik.....	45
4.3.1	Uji Normalitas.....	45
4.3.2	Uji Autokorelasi.....	47
4.3.3	Uji Multikolinearitas.....	48
4.3.4	Uji Heteroskedastisitas .....	50
4.4	Analisis Regresi Linear Berganda.....	51
4.5	Uji Hipotesis.....	53
4.5.1	Uji Parsial (Uji t).....	53
4.5.2	Uji Simultan (Uji F) .....	54
4.5.3	Koefisien Determinasi ( $R^2$ ) .....	55
4.6	Pembahasan dan Interpretasi.....	57
4.6.1	Hubungan Terhadap Landasan Teori.....	57
4.6.1.1	Net Profit Margin (NPM) Berpengaruh Terhadap Pertumbuhan Laba .....	57
4.6.1.2	Total Assets Turnover (TATO) Tidak Berpengaruh Terhadap Pertumbuhan Laba.....	58
4.6.2	Hubungan Terhadap Penelitian Sebelumnya.....	58

4.6.2.1	Net Profit Margin (NPM) Berpengaruh Terhadap Pertumbuhan Laba .....	58
4.6.2.2	Total Assets Turnover (TATO) Tidak Berpengaruh Terhadap Pertumbuhan Laba .....	59

**BAB IV PENUTUP**

5.1	Kesimpulan.....	60
5.2	Saran.....	60

**DAFTAR PUSTAKA**

**LAMPIRAN**

**DAFTAR RIWAYAT HIDUP**



## DAFTAR TABEL

<b>Tabel</b>	<b>Halaman</b>
2.1 Penelitian Terdahulu .....	24
3.1 Pengukuran Variabel.....	33
4.1 Proses Purposive Sampling Penelitian.....	42
4.2 Hasil Statistik Deskriptif.....	44
4.3 Hasil Uji Normalitas Kolmogorov-Smirnov.....	47
4.4 Hasil Uji Autokorelasi .....	48
4.5 Hasil Uji Multikolinearitas .....	49
4.6 Hasil Uji Parsial (Uji t) .....	53
4.7 Hasil Uji Simultan (Uji F) .....	55
4.8 Hasil Koefisien Determinasi ( $R^2$ ) .....	56

## DAFTAR GAMBAR

Gambar	Halaman
2.1 Kerangka Pemikiran Penelitian.....	27
4.1 Hasil Uji Normalitas P-Plot.....	46
4.2 Hasil Uji Heteroskedastisitas (Scatterplot) .....	50



## DAFTAR LAMPIRAN

- Lampiran 1 Nama Perusahaan Sektor Industri Barang Konsumsi yang Menjadi Sampel Penelitian di BEI tahun 2011-2015.
- Lampiran 3 Nama Perusahaan Sektor Industri Barang Konsumsi Setelah Outlier.
- Lampiran 2 Hasil Uji Statistik Deskriptif, Uji Asumsi Klasik dan Uji Hipotesis.

